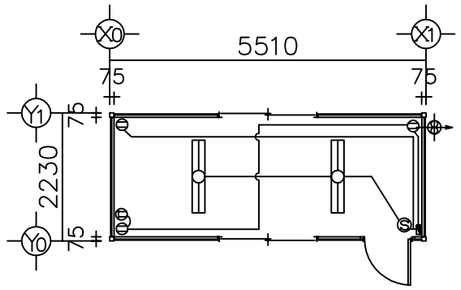

平面図S=1/100

凡　例

名称	記号	仕様
照明器具		FL－40W×2灯用
分電盤		(30A) ELB×1 (20A) NFB×2
換気扇		Φ20cm　プルスイッチ
コンセント		天井付
〃		壁付
照明スイッチ		1P
配線コード	――	VVF 1.6 2C VVF 2.0 2C

仕　様

項目	サイズ　仕様
外形	L: 5510×D: 2230×H: 2570
内寸	L: 5330×D: 2070*H: 2280
重量	1500kg
屋根	デッキプレート　H50　t=0.8 発泡ウレタン　t=25
天井	化粧塩ビ合板　t=4
外壁	サイディング(GL鋼板)　t=16
内装 断熱	化粧合板　t=4 ロックウール　t=40
床	合板　t=12　塗装仕上げ
窓	W: 1700*H: 970
ドア	W: 800*H: 1850

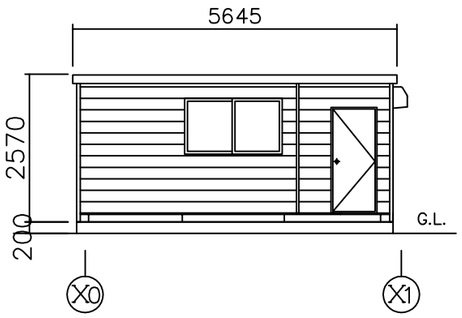

Y0通り立面図S=1/100

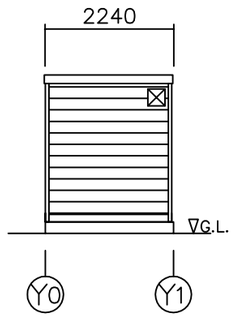

X1通り立面図S=1/100

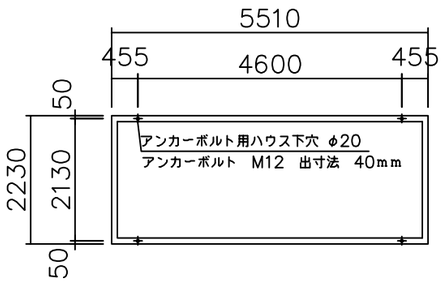

基礎伏図S=1/100

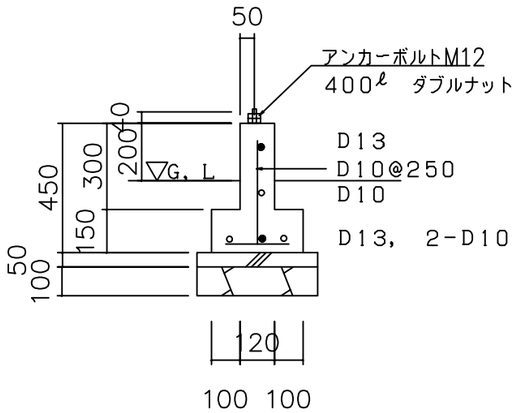

基礎断面図S=1/20

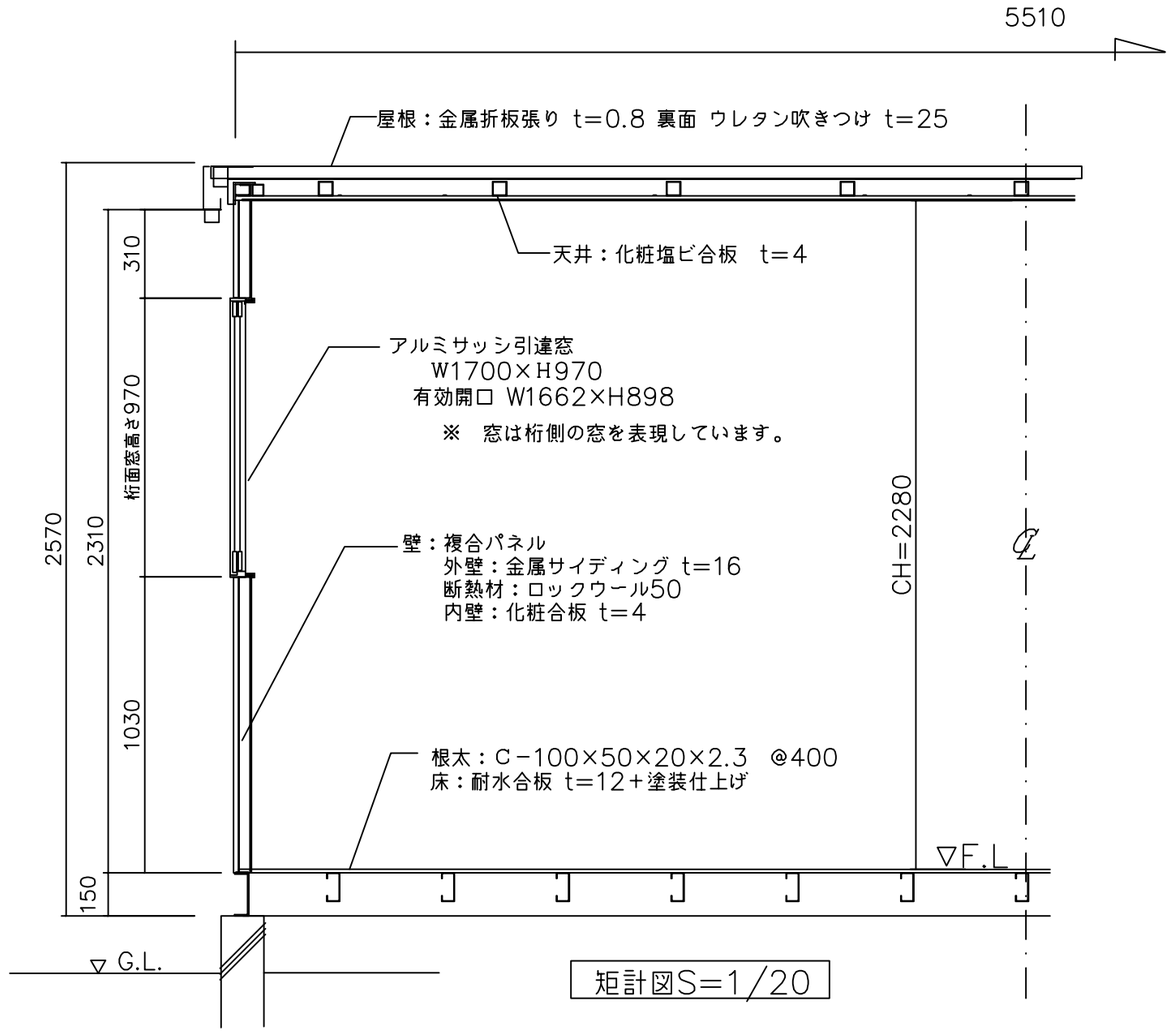

矩計図S=1/20

SANKYO FRONTIER CO.,LTD.	CHECKED	CHECKED	CHECKED	DESIGN	SCALE	DATE		TITLE	DWG.NO
				大塚	1/20 1/100	05/06/06		ユニットハウス LS−54型	
								NAME 標準図	LS5401